

## Criterios de texto

Para introducir en Clickedu información relativa a los alumnos que pueda afectar a la evaluación

Conceptos del glosario relacionados: *listado de alumnos, ítem evaluativo, criterio de texto*

Tareas que debe saber hacer antes de empezar: *Ver los alumnos de una materia, Introducir los ítems evaluativos*










Como docente, a la hora de evaluar a los alumnos, le interesa poder tener ítems evaluativos no numéricos. Estos ítems son los conocidos como *criterios de texto*.

---

1. Desde el bloque **Materias**, acceda a la materia de la que desea editar los criterios de texto.
2. Pulse **Ítems evaluativos** —o, en el caso de tutoría, **Criterios de texto**.
3. Para crear un nuevo criterio de texto pulse '**Nuevo criterio de texto**', situado en la parte superior izquierda de la pantalla. Accederá a la pantalla en la que deberá especificar los detalles del nuevo criterio de texto: el nombre y a qué evaluación pertenece.

### Ítems evaluativos de la materia 'Nombre materia'

- Clase: 4º ESO A
- Curso: Cuarto de ESO

Acciones:	Otras acciones:
 nuevo ítem	 Nuevo criterio contenido digital Vedruna
 agrupaciones	 recuperar notas de ítems de evaluación suspendida o ponderada
 nuevo ítem evaluativo anterior	 competencias básicas
 nuevo criterio de texto	
 borrar ítems evaluativos	
 alumnos de la materia	

4. Pulse **'Guardar'**. Volverá a la página de los ítems evaluativos y podrá comprobar que el nuevo criterio se haya creado correctamente.

Recuerde [establecer la fórmula de la evaluación](#).

Puede evaluar estos criterios al igual que los ítems evaluativos, desde *Materias > una materia > Evaluar* (para más información, véase [Introducir las notas en los ítems evaluativos](#)).